

**EPSON**

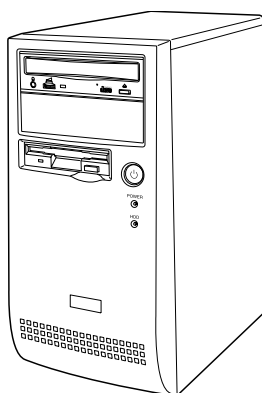
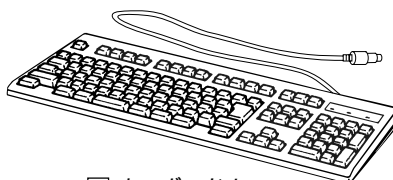

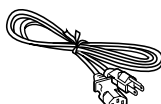

Type-HF

# 梱包品をご確認ください

C79195021

チェックリストをご覧になり、梱包品を確認してください。万一、梱包品の不足や不良がございましたら、お買い求めいただきました販売店までご連絡ください。

## 梱包品リスト

☐ コンピュータ本体☐ キーボード\*☐ ホイール付きマウス\*☐ 電源コード☐ 電源プラグ変換アダプタ☐ ディスク・マニュアル類

内容については、次項をご覧ください。

\* コードレスキーボード/マウス付属モデルの場合は、梱包品リストのキーボード、ホイール付きマウスの代わりに、コードレスキーボードセット（マウス、受光ユニット、マニュアル）が梱包されています。

次のモデルには、梱包品リストのほかにも添付品があります。参照先の取扱説明書で添付品を確認してください。

### モデル

### 参照先

DVD-ROM 搭載モデル	: 「DVD-ROM ドライブ取扱説明書」
CD-R/RW ドライブ搭載モデル	: 「CD-R/RW ドライブ取扱説明書」
MO ドライブ搭載モデル	: 「内蔵型 ATAPI 光磁気ディスクドライブ取扱説明書」
FAX モデム搭載モデル	: 「内蔵型モデム取扱説明書」
SCSI カード搭載モデル	: 「SCSI カードインストールガイド」
ビデオカード搭載モデル	: ビデオカードに添付の取扱説明書

次のモデルを購入された方は、パッケージが同梱されているか確認してください。

Office2000Personal 添付モデル	: Office 2000 Personal パッケージ
一太郎 添付モデル	: 一太郎 パッケージ

## ディスク・マニュアルセット

### Windows98 インストールモデル

#### ディスク類<sup>\*1</sup>

リカバリ CD-ROM (1 枚)  
リカバリ CD-ROM セットアップ起動ディスク (FD 1 枚)  
EPSON ドライバ CD (1 枚)  
マウสดライバ CD<sup>\*2</sup> (1 枚)  
ユーティリティ CD (1 枚)

#### マニュアル類

梱包品をご確認ください (本書)  
保証書  
ユーザーズマニュアル  
VirusScan for Windows をご使用の前に  
サポートと保守サービスのご案内  
ファーストステップガイド  
補足説明書 他

### WindowsNT4.0 インストールモデル

#### ディスク類<sup>\*1</sup>

リカバリ CD-ROM (1 枚)  
リカバリ CD-ROM セットアップ起動ディスク (FD 1 枚)  
EPSON ドライバ CD (1 枚)  
マウสดライバ CD<sup>\*2</sup> (1 枚)  
ユーティリティ CD (1 枚)  
MS-DOS 6.2V システムディスク (FD1 枚)

#### マニュアル類

梱包品をご確認ください (本書)  
保証書  
ユーザーズマニュアル  
VirusScan for Windows をご使用の前に  
サポートと保守サービスのご案内  
ファーストステップガイド  
ご使用時の制限  
補足説明書 他

### Windows2000 インストールモデル


#### ディスク類<sup>\*1</sup>

リカバリ CD-ROM (1 枚)  
リカバリ CD-ROM セットアップ起動ディスク (FD 1 枚)  
EPSON ドライバ CD (1 枚)  
マウสดライバ CD<sup>\*2</sup> (1 枚)  
ユーティリティ CD (1 枚)

#### マニュアル類

梱包品をご確認ください (本書)  
保証書  
ユーザーズマニュアル  
VirusScan for Windows をご使用の前に  
サポートと保守サービスのご案内  
クイックスタートガイド  
補足説明書 他

<sup>\*1</sup> 一部のドライバディスクは添付されていません。セットアップ時にバックアップディスクを作成します。

 『ユーザーズマニュアル』

<sup>\*2</sup> コードレスキーボード/マウス付属モデルを購入された方には、添付されていません。

梱包品の確認が終わったら、コンピュータの設置を行います。『ユーザーズマニュアル』をご覧ください。